



Juicio en Línea

TEENL. Manual de usuario

TEENL

Menú

ANGEL PALMA NAVA ▾ Secretario General De Acuerdos

Página de Inicio

Notificaciones

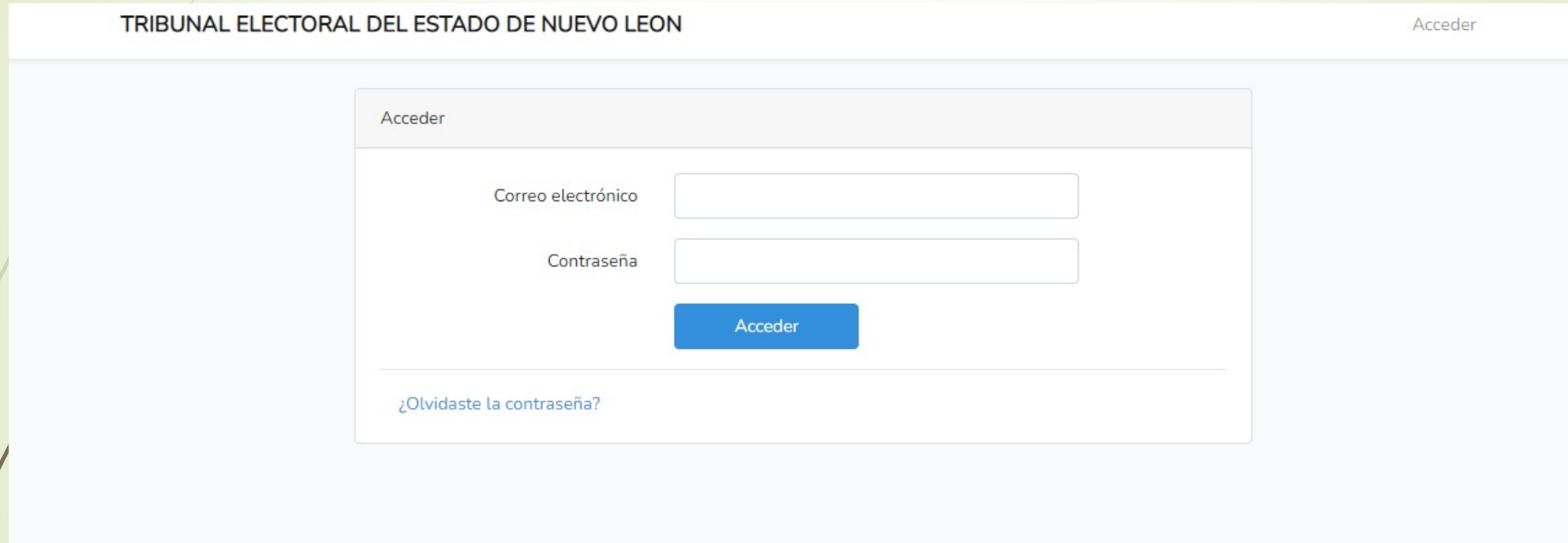
Nueva Demanda

Promociones Electrónicas



Página de inicio

Login. Nuevo usuario



TRIBUNAL ELECTORAL DEL ESTADO DE NUEVO LEON

Acceder

Acceder

Correo electrónico

Contraseña

Acceder

[¿Olvidaste la contraseña?](#)

Para ingresar a la herramienta, acceder a la liga: <http://login.tee-nl.org.mx/>, hecho lo anterior, se abrirá la ventana mostrada.

Escribir el correo electrónico y la contraseña del usuario que le ha sido proporcionado por el TEENL y presione Acceder.

Ingreso de usuario tipo Ciudadano



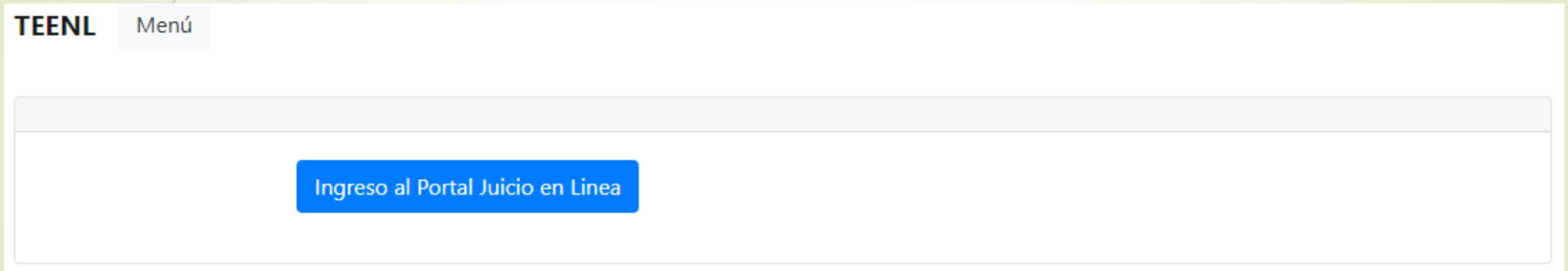
Se obtendrá una pantalla donde se muestra el usuario con el que se ha ingresado en la parte superior derecha. Presionar el botón Juicio En Línea.

Ingreso al Portal **Juicio en Línea**



Pantallas de la herramienta

Login. Usuario ya registrado



Acceder por medio del siguiente link al portal para la creación de una Demanda, generación de una Promoción electrónica o para visualizar las Notificaciones en su buzón: <http://notificaciones.tee-nl.org.mx/>
En la ventana resultante, presionar [Ingreso al Portal Juicio en Línea](#)

Login. Usuario ya registrado



TRIBUNAL ELECTORAL DEL ESTADO DE NUEVO LEON

Acceder

Acceder

Correo electrónico

Contraseña

Acceder

[¿Olvidaste la contraseña?](#)

Se mostrará una pantalla solicitando el acceso de entrada a la aplicación. El usuario puede acceder con su correo y contraseña.

Login. Usuario no encontrado

TRIBUNAL ELECTORAL DEL ESTADO DE NUEVO LEON Acceder

Acceder

Correo electrónico

Usuario no valido o Inhabilitado

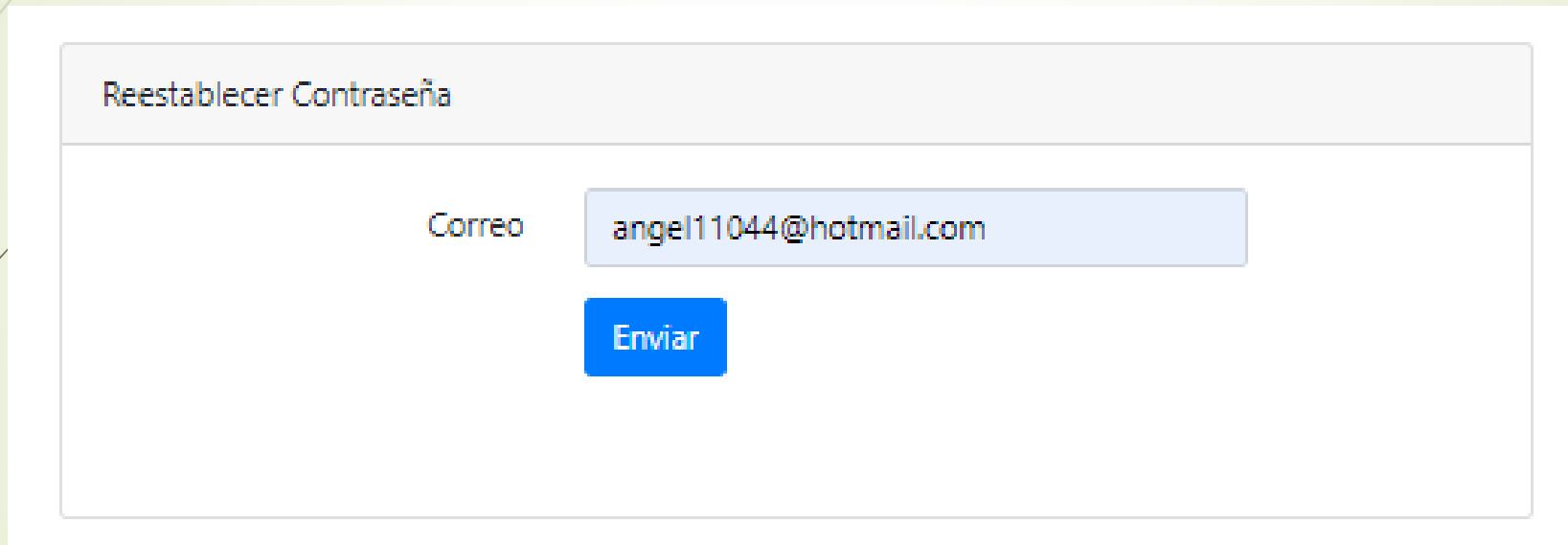
Contraseña

Acceder

[¿Olvidaste la contraseña?](#)

Si el usuario comete un error al ingresar el correo de acceso o la contraseña, el sistema le dirá que no es válido o le preguntará si olvidó la contraseña.

Login. Restablecer contraseña



The image shows a web form for resetting a password. The form has a title bar that says "Restablecer Contraseña". Below the title bar, there is a label "Correo" followed by a text input field containing the email address "angel11044@hotmail.com". Below the input field is a blue button labeled "Enviar".

Aparecerá una ventana solicitando el correo del usuario y a través de un token personal se podrá hacer el restablecimiento de la contraseña.

Login. Restablecer contraseña

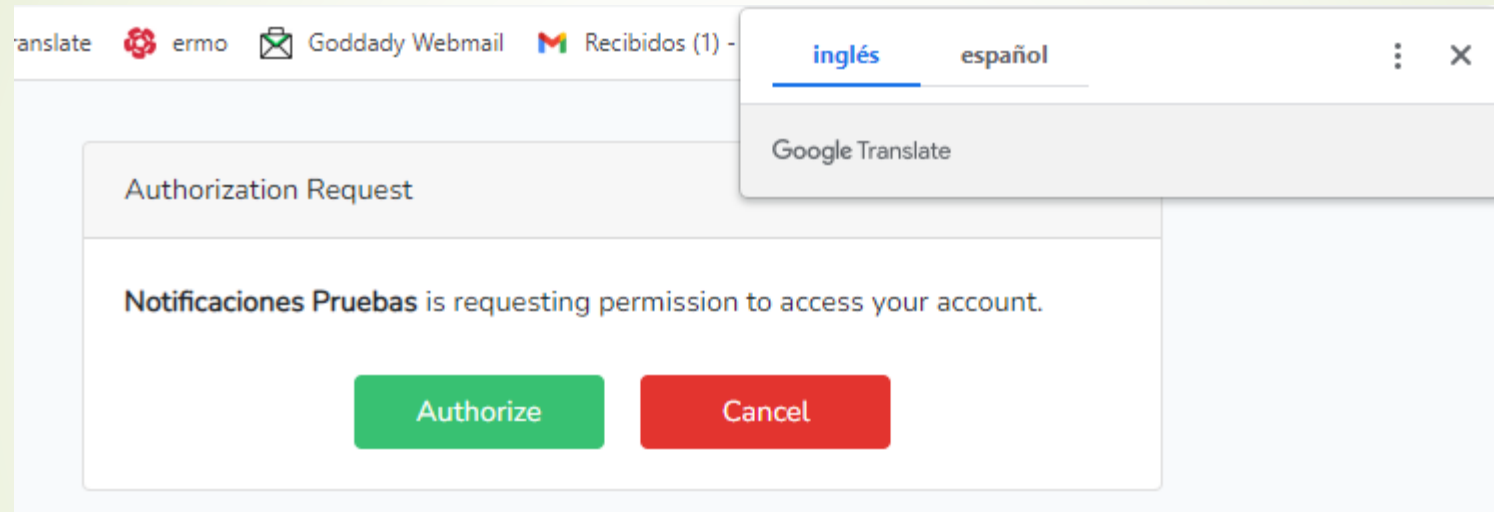
Actualizar Contraseña

Nueva Contraseña

Confirmar

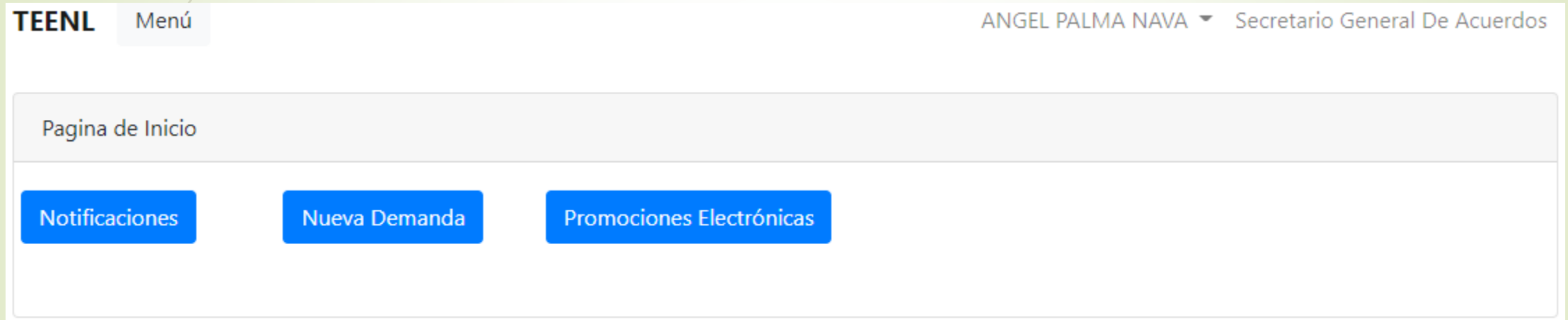
Actualizar

Login. Usuario ya registrado



La primera vez que se accede al Portal, aparecerá la ventana mostrada, presionar el recuadro verde Authorize

Pantalla inicial de la Herramienta



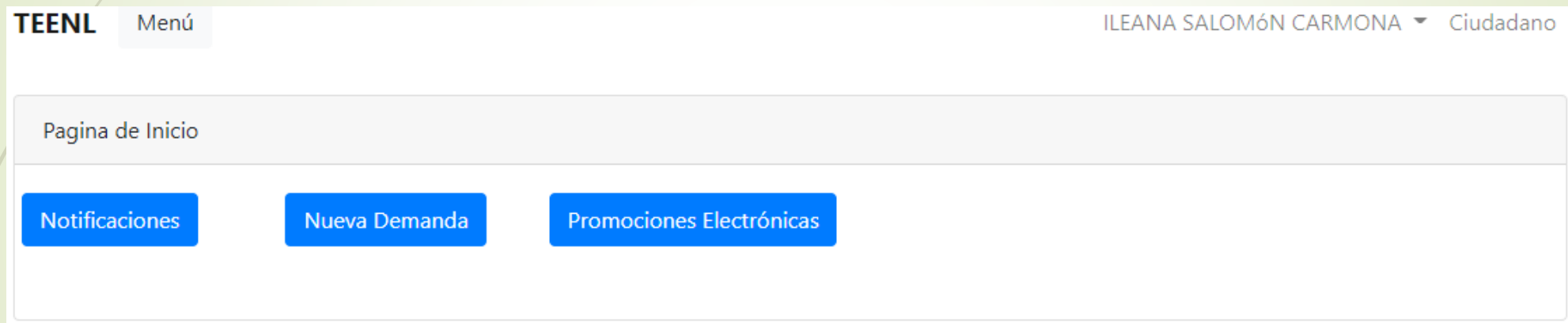
Para quien ingrese, ésta será la vista inicial del Portal.
Con el botón [Nueva Demanda](#) podrá iniciar solicitudes de juicio, con el de [Promociones Electrónicas](#) agregará documentación y en el de [Notificaciones](#) revisará los avisos de Juicios ya iniciados.



Juicios en Línea

Vista de pantallas para Promovente

Pantalla inicial de la Herramienta



Cuando un promovente quiere iniciar una nueva Demanda, selecciona la opción [Nueva Demanda](#).

Histórico de Demandas

Demandas Menú ILEANA SALOMÓN CARMONA Ciudadano

Documentos

Nueva demanda

Mostrar 10 registros

Buscar:

id	Expediente	Demandante	Demandado	Fecha inicio	Tiempo restante/ Fecha fin	Estado	Acciones
Ningún dato disponible en esta tabla							

Mostrando registros del 0 al 0 de un total de 0 registros

Anterior Siguiente

Regresar

En la pantalla se mostrarán las Demandas que corresponden al usuario. Para iniciar una demanda, presionar el botón verde en la parte superior derecha Nueva Demanda

Solicitud de Nueva Demanda

YouTube Maps Translate ermo Goddard

notificaciones.comercioincoterms.com dice
Documentos Max 25MB

Demandas Menú

ILEANA SALOMÓN CARMONA Ciudadano

Registrar Demanda

Promovente ILEANA SALOMÓN CARMONA

Demandado Nombre Completo

☐ Identificación Seleccionar Seleccionar archivo

☐ Demanda Seleccionar Seleccionar archivo

Agregar otro archivo


Es importante que considere que todos los documentos que adjuntará a su demanda no deben exceder el máximo de 25MB de memoria y que deben estar en formato PDF. Dar click en Aceptar.

Solicitud de Nueva Demanda

Demandas Ileana Salomón Carmona Ciudadano

Registrar Demanda

Promovente Ileana Salomón Carmona

 Demandado

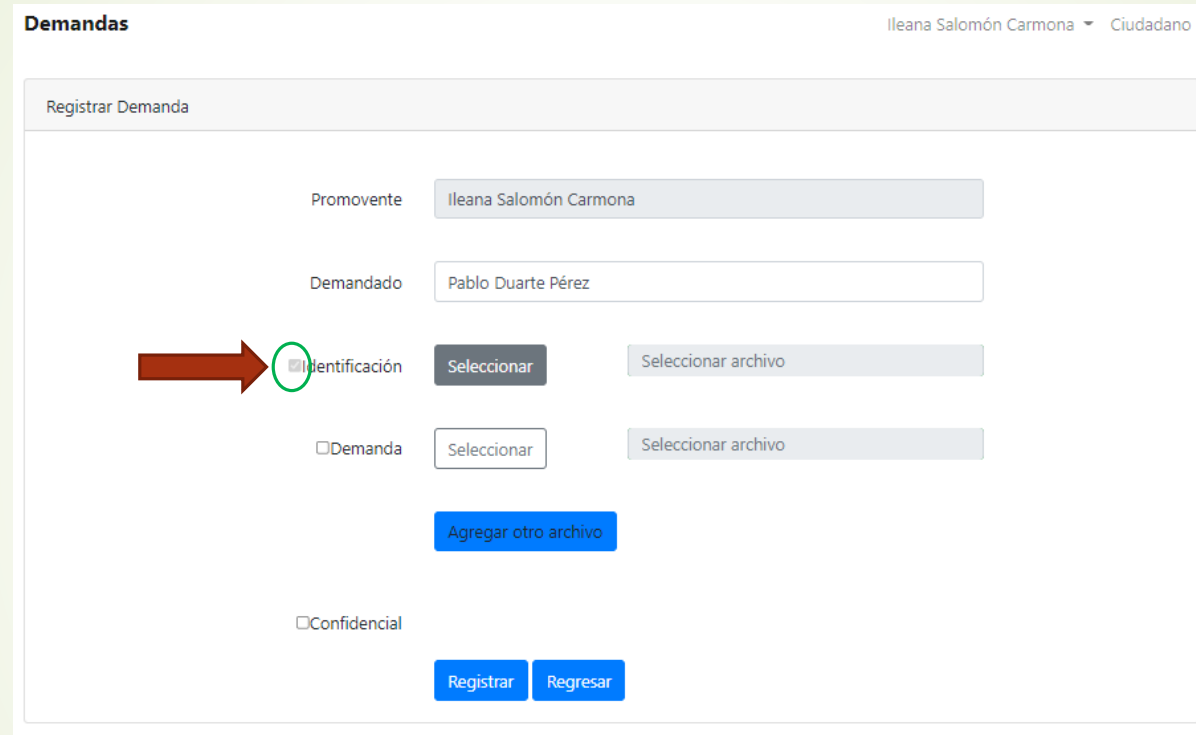
☐ Identificación

☐ Demanda

☐ Confidencial

Se muestra una ventana para ingresar primero los datos del demandado.

Adjuntar documentos



The screenshot shows a web interface titled 'Demandas' with a user profile 'Ileana Salomón Carmona' and role 'Ciudadano'. The main section is 'Registrar Demanda'. It contains several input fields: 'Promovente' (filled with 'Ileana Salomón Carmona'), 'Demandado' (filled with 'Pablo Duarte Pérez'), and two rows for document selection. The first row is for 'Identificación', with a checkbox on the left, a 'Seleccionar' button, and a 'Seleccionar archivo' button. The second row is for 'Demanda', with a checkbox on the left, a 'Seleccionar' button, and a 'Seleccionar archivo' button. Below these is a blue button 'Agregar otro archivo'. At the bottom, there is a 'Confidencial' checkbox and two blue buttons: 'Registrar' and 'Regresar'. A red arrow points to the 'Identificación' checkbox, which is also circled in green.

Demandas Ileana Salomón Carmona ▾ Ciudadano

Registrar Demanda

Promovente Ileana Salomón Carmona

Demandado Pablo Duarte Pérez

☒ Identificación Seleccionar Seleccionar archivo

☐ Demanda Seleccionar Seleccionar archivo

Agregar otro archivo

☐ Confidencial

Registrar Regresar

A continuación, se adjuntarán la identificación oficial y todos los anexos y/o pruebas que el promovente desee agregar.

Es importante activar la cajita a la izquierda del nombre de cada documento requerido para poder agregar el archivo, recuerde que deberá estar guardado en su pc en formato PDF.

Adjuntar documentos

Demandas Ileana Salomón Carmona ▾ Ciudadano


Registrar Demanda

Promovente Ileana Salomón Carmona

Demandado Pablo Duarte Pérez

☒ Identificación

☒ Demanda



☐ Confidencial

Una vez agregados los documentos de Identificación y la demanda, se podrán agregar evidencias presionando el botón [Agregar otro Archivo](#)

Adjuntar documentos

Demandas Ileana Salomón Carmona Ciudadano

Registrar Demanda


Promovente Ileana Salomón Carmona

Demandado Pablo Duarte Pérez

☒ Identificación

☒ Demanda

☐ Confidencial

 ☒ Anexo 1

De igual forma, es importante activar la cajita a la izquierda del Anexo para poder agregar el documento; el archivo que se adjunte, debe estar en formato PDF.

Adjuntar documentos

Registrar Demanda

Promovente

Ileana Salomón Carmona

Demandado

Pablo Duarte Pérez

☒ Identificación

Seleccionar

Identificación.pdf

☒ Demanda

Seleccionar

Demanda.pdf

Agregar otro archivo

☐ Confidencial

☒ Anexo 1

Seleccionar

Evidencia1.pdf

☐ Anexo 2

Seleccionar

Seleccionar archivo

➔

Registrar

Regresar

Si se requiere agregar más de un anexo, presionar nuevamente el botón **Agregar otro archivo**. Al terminar de agregar anexos, presionar el botón **Registrar**.

Demanda Registrada

Demandas

Ileana Salomón Carmona ▾ Ciudadano

Documentos




Nueva demanda

Mostrar

10

registros

Buscar:

id	Expediente	Demandante	Demandado	Fecha inicio	Tiempo restante/ Fecha fin	Estado	Acciones
239		Ileana Salomón Carmona	Pablo Duarte Pérez	2022-06-04 18:22:41	120:00	asignar- expediente	  

Mostrando registros del 1 al 1 de un total de 1 registros

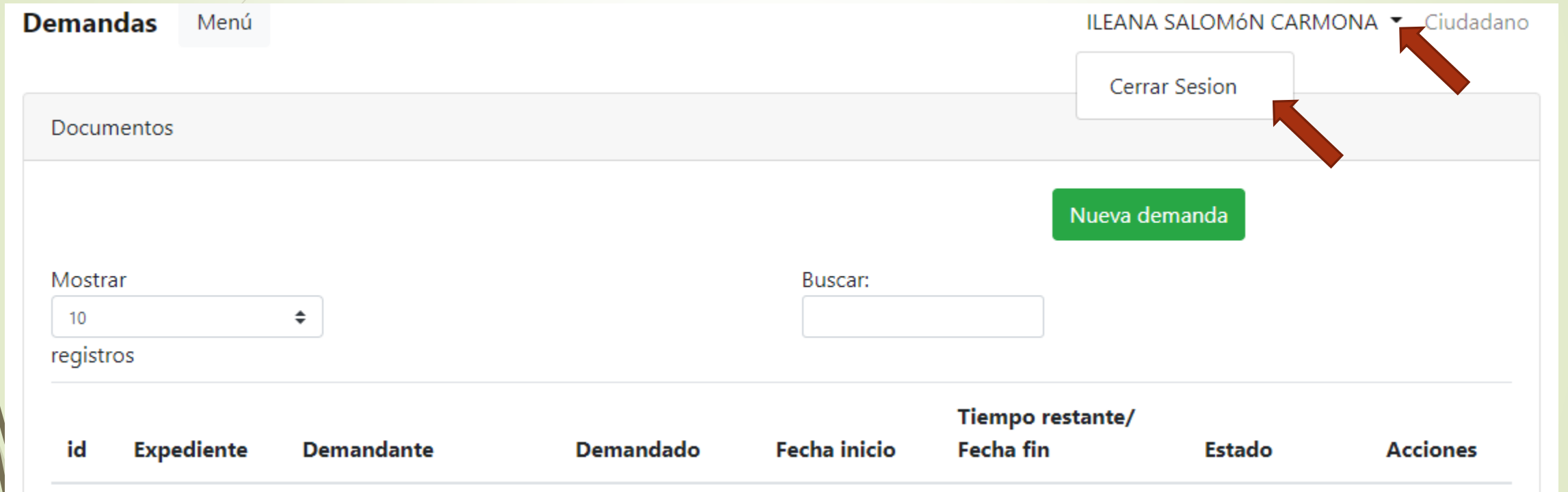
Anterior 1 Siguiente

Regresar

El sistema registra la demanda asignándole un número ID, en el ejemplo es el 239.

Al correo con el que registró su usuario, llegará el aviso de que la demanda ha sido creada con el ID mencionado.

Cerrar sesión en el Portal



The screenshot shows the 'Demandas' portal interface. At the top left, there is a 'Demandas' header and a 'Menú' button. On the top right, the user's name 'ILEANA SALOMÓN CARMONA' is displayed next to a dropdown arrow, with the role 'Ciudadano' to its right. Below the user name, a 'Cerrar Sesión' button is visible. A red arrow points from the dropdown arrow next to the user name to the 'Cerrar Sesión' button. Below the user information, there is a 'Documentos' section. In the center of the page, there is a green button labeled 'Nueva demanda'. Below this, there is a search area with a 'Mostrar' dropdown set to '10 registros' and a 'Buscar:' input field. At the bottom, there is a table header with the following columns: 'id', 'Expediente', 'Demandante', 'Demandado', 'Fecha inicio', 'Tiempo restante/ Fecha fin', 'Estado', and 'Acciones'.

id	Expediente	Demandante	Demandado	Fecha inicio	Tiempo restante/ Fecha fin	Estado	Acciones
----	------------	------------	-----------	--------------	-------------------------------	--------	----------

Una vez finalizado el proceso de inicio de Demanda, cierre su sesión en el portal presionando la pequeña flecha a la derecha de su nombre de usuario y posteriormente dando click en Cerrar Sesión.

Aviso de registro de Nueva Demanda

The image shows a screenshot of an email interface. On the left, a sidebar lists folders: 'Bandeja de entrada' (3), 'Borradores', 'Enviados', 'Correo no deseado', and 'Papelera'. A red arrow points to the 'Bandeja de entrada' folder. The main area shows a list of emails. The first email is from 'TEENL' with the subject 'Demanda registrada ID: 239' and the body 'Su demanda ha sido registrada correctamente.' A red arrow points to this email. Below the list, the full email is displayed. It is from 'TEENL <notificaciones@tee-nl.org.mx>' to 'Ileana Salomón Carmona'. The email body contains a button 'Mostrar imágenes' and a message: 'Las imágenes externas se han bloqueado para protegerle contra posible spam'. Below this, there is a section for '1 adjunto' with options 'Vista' and 'Descargar'. The email body text 'Su demanda ha sido registrada correctamente.' is visible at the bottom. A vertical teal bar on the right side of the email content is labeled 'Comentario'.

Buscar...

Redactar

Bandeja de entrada 3

Borradores

Enviados

Correo no deseado

Papelera

Todos

Ordenar

TEENL 6:22 PM

Demanda registrada ID: 239

Su demanda ha sido registrada correctamente.

Demanda registrada ID: 239

TEENL <notificaciones@tee-nl.org.mx> 6:22 PM

Para Ileana Salomón Carmona

Responder Responder a todos Reenviar Borrar


Mostrar imágenes Las imágenes externas se han bloqueado para protegerle contra posible spam

1 adjunto Vista Descargar

Su demanda ha sido registrada correctamente.

Comentario

Mientras tanto, a su correo llegará un aviso informando que su solicitud ha sido recibida



Videollamada para validación de identidad

Una vez registrada la demanda, el TEENL agendará con usted una videollamada para validar su identidad.

La invitación a la videollamada llegará a su correo indicando la fecha y hora en que deberá unirse a través del link incluido en el mismo correo.

Deberá participar puntualmente en la cita para que su demanda continúe su procesamiento.

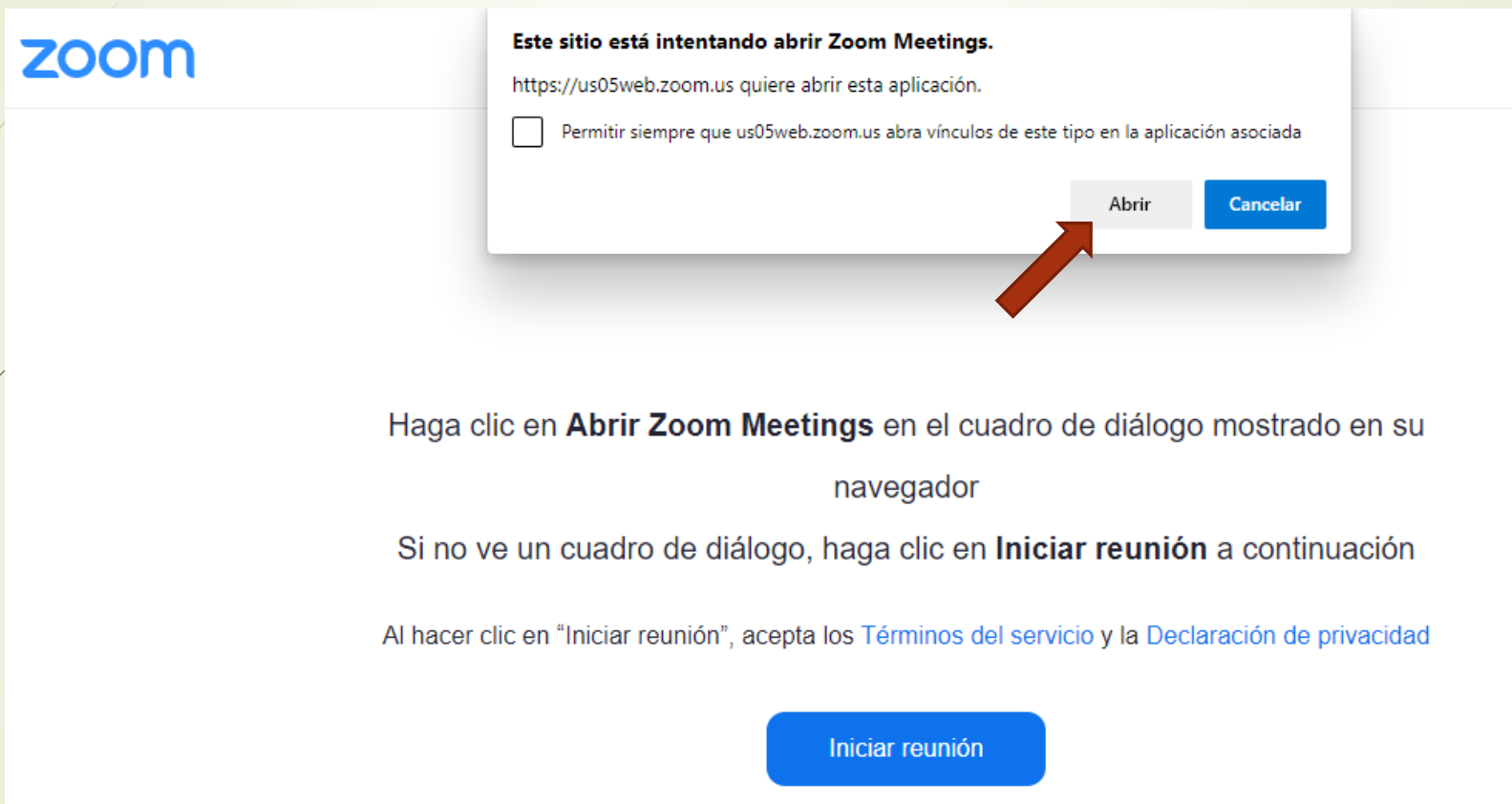
Cuando le llegue la invitación, la podrá identificar con el ID que le fue asignado aunque su demanda ya estará registrada también con un número de expediente.

Videollamada para validación de identidad



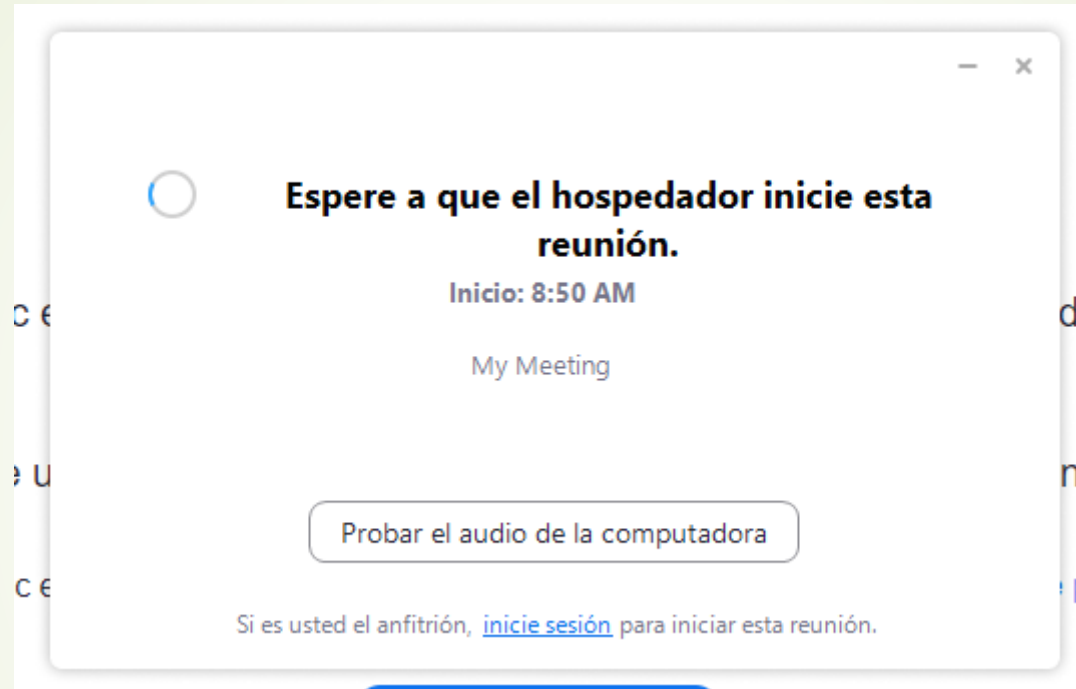
El aviso llega a su correo electrónico. A la hora de la cita en el día indicado, puede ingresar a la videollamada presionando donde está la palabra Entrar.

Videollamada



Al dar click en Entrar, se abre la aplicación Zoom donde debe presionar el botón Abrir

Videollamada

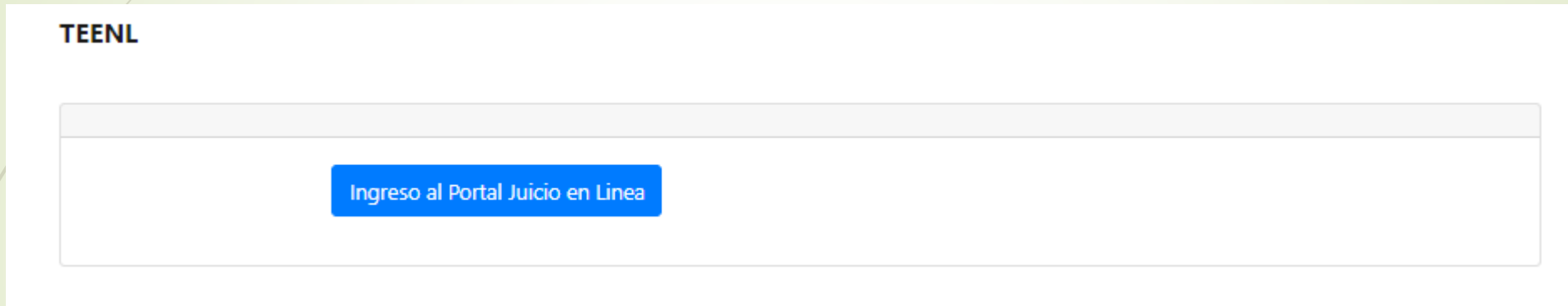


Aparecerá después de unos segundos la pantalla mostrada, sólo debe esperar a que la reunión sea iniciada por un actuario del TEENL. Terminada la videollamada, usted ha concluido el proceso de registro de la demanda. El TEENL le contactará posteriormente por correo para futuros avisos.

Promoción Electrónica

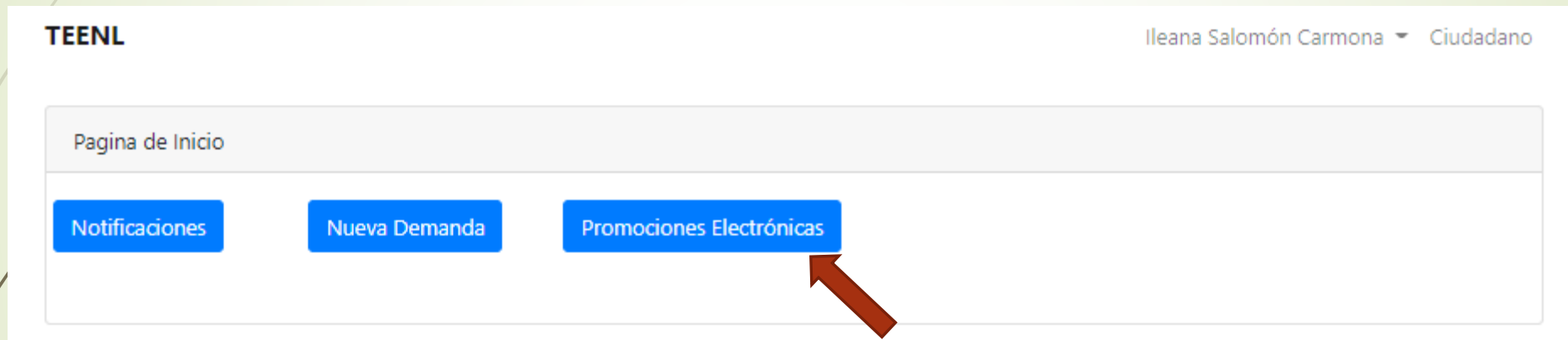
Pantallas Promovente

Ingreso a la herramienta

A screenshot of a web interface for TEENL. At the top left, the text "TEENL" is displayed. Below it is a large, empty rectangular box with a thin border. In the center of this box is a blue button with the text "Ingreso al Portal Juicio en Línea" in white.

Acceder por medio del siguiente link al portal para la creación de una Demanda, generación de una Promoción electrónica o para visualizar las Notificaciones en su buzón: <http://notificaciones.tee-nl.org.mx/>
En la ventana resultante, presionar [Ingreso al Portal Juicio en Línea](#), el sistema le solicitará su correo y contraseña para ingresar.

Promoción Electrónica



Cuando el Tribunal solicita a un promovente agregar información a un Juicio ya en curso, el promovente lo podrá hacer a través del botón de Promociones Electrónicas. De igual forma, el promovente puede por iniciativa propia presentar documentación a juicios.

Presionar el botón [Promociones Electrónicas](#)

Promoción Electrónica







Promociones

Ileana Salomón Carmona Ciudadano

Documentos

Mostrar10registros

Buscar:

Id	Nombre	Tipo Juicio	Tipo Documento	Confidencial	Demandante	Demandado	Fecha Inicio	Fecha fin	Estado	Acciones
606	JDCPrueba10Junio2022	JDC	jdc-admision	No	Ileana Salomón Carmona	Pablo Duarte Pérez	2022-06-10 08:20:55	2022-06-13 09:58:51	Enviado	  
605	JDCPrueba6Junio2022	JDC	jdc-admision	No	Ileana Salomón Carmona	Rafael Anzures Luján	2022-06-06 16:36:02	2022-06-06 17:21:08	Enviado	  

Mostrando registros del 1 al 2 de un total de 2 registros

Anterior

1

Siguiente

Al presionar el botón de Promociones Electrónicas, se mostrará en pantalla los juicios a nombre del promovente que está realizando la consulta y que ya le han sido notificados . Del listado, podrá escoger a cuál juicio le hará una Promoción.

Acciones para Promoción Electrónica.

Ver promociones

Promociones											Ileana Salomón Carmona ▾ Ciudadano
Documentos											
Mostrar 10 registros											Buscar: <input type="text"/>
Id	Nombre	Tipo Juicio	Tipo Documento	Confidencial	Demandante	Demandado	Fecha Inicio	Fecha fin	Estado	Ver promociones	
606	JDCPrueba10Junio2022	JDC	jdc-admision	No	Ileana Salomón Carmona	Pablo Duarte Pérez	2022-06-10 08:20:55	2022-06-13 09:58:51	Enviado		
605	JDCPrueba6Junio2022	JDC	jdc-admision	No	Ileana Salomón Carmona	Rafael Anzures Luján	2022-06-06 16:36:02	2022-06-06 17:21:08	Enviado		
Mostrando registros del 1 al 2 de un total de 2 registros											
											Anterior 1 Siguiente

Al presionar el botón Ver promociones, el ciudadano podrá visualizar promociones previas que se hallan realizado al número de expediente en cuestión.

Acciones para Promoción Electrónica

PromocionesIleana Salomón Carmona ▾ Ciudadano

Documentos

Mostrar

10 ▾

registros

Buscar:

id	Expediente	Fecha inicio	Tiempo restante/ Fecha fin	Estado	Acciones
Ningún dato disponible en esta tabla					

Mostrando registros del 0 al 0 de un total de 0 registros

Anterior




Siguiente

Regresar

Si no hay registros previos, la pantalla aparece sin datos.

Acciones para Promoción Electrónica.





Ver documento.

Promociones											Ileana Salomón Carmona ▾ Ciudadano
Documentos											
Mostrar 10 registros											Buscar: <input type="text"/>
Id	Nombre	Tipo Juicio	Tipo Documento	Confidencial	Demandante	Demandado	Fecha Inicio	Fecha fin	Estado	Ver Documento	
606	JDCPrueba10Junio2022	JDC	jdc-admision	No	Ileana Salomón Carmona	Pablo Duarte Pérez	2022-06-10 08:20:55	2022-06-13 09:58:51	Enviado		
605	JDCPrueba6Junio2022	JDC	jdc-admision	No	Ileana Salomón Carmona	Rafael Anzures Luján	2022-06-06 16:36:02	2022-06-06 17:21:08	Envia		
Mostrando registros del 1 al 2 de un total de 2 registros											Anterior 1 Siguiente

En el botón Ver Documento, se mostrará el acuerdo notificado del expediente original.

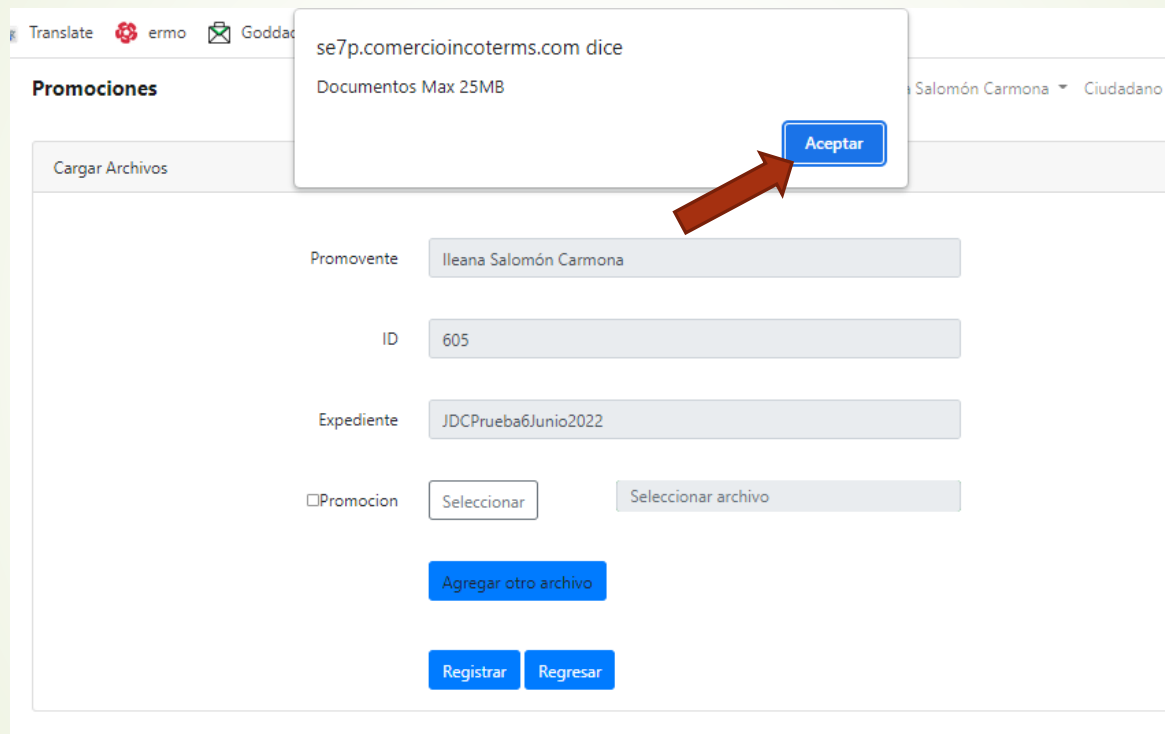
Acciones para Promoción Electrónica.

Iniciar promoción.

Promociones											Ileana Salomón Carmona ▾ Ciudadano
Documentos											
Mostrar 10 registros											Buscar: <input type="text"/>
Id	Nombre	Tipo Juicio	Tipo Documento	Confidencial	Demandante	Demandado	Fecha Inicio	Fecha fin	Estado	Iniciar Promocion	
606	JDCPrueba10Junio2022	JDC	jdc-admision	No	Ileana Salomón Carmona	Pablo Duarte Pérez	2022-06-10 08:20:55	2022-06-13 09:58:51	Enviado		
605	JDCPrueba6Junio2022	JDC	jdc-admision	No	Ileana Salomón Carmona	Rafael Anzures Luján	2022-06-06 16:36:02	2022-06-06 17:21:08	Enviado		
Mostrando registros del 1 al 2 de un total de 2 registros											
											Anterior 1 Siguiente

Al presionar el botón Iniciar Promoción, se muestra un formulario para capturar los datos del trámite a iniciar.

Iniciar Promoción Electrónica



The screenshot shows a web browser window with a notification from 'se7p.comercioincoterms.com' stating 'Documentos Max 25MB'. A red arrow points to the 'Aceptar' button in the notification. The main page, titled 'Promociones', has a 'Cargar Archivos' section with the following fields:

- Promoviente: Ileana Salomón Carmona
- ID: 605
- Expediente: JDCPrueba6Junio2022
- ☐ Promocion: Seleccionar Seleccionar archivo

At the bottom of the form are three buttons: 'Agregar otro archivo', 'Registrar', and 'Regresar'.

Aparece un mensaje en pantalla ya que es importante considerar que cualquier archivo con documentación que se vaya a adjuntar, no debe sobrepasar los 25MB de memoria y debe estar en formato pdf. Dar click en Aceptar.

Iniciar Promoción Electrónica

Promociones Ileana Salomón Carmona Ciudadano

Cargar Archivos

Promovente Ileana Salomón Carmona

ID 605

Expediente JDCPrueba6Junio2022

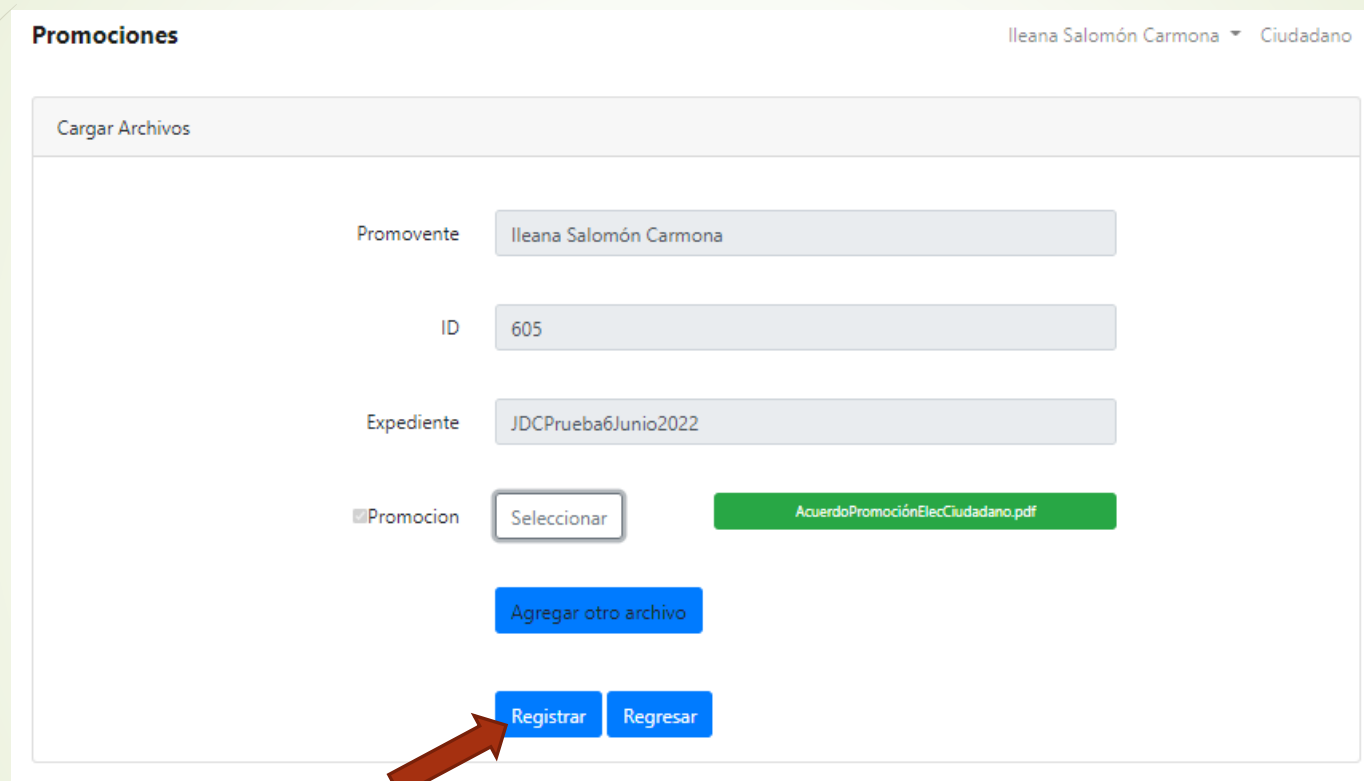
☒ Promocion **Seleccionar** Seleccionar archivo

Agregar otro archivo

Registrar **Regresar**

A continuación marcar la cajita a la izquierda de la palabra Promoción y a continuación, desde el navegador, seleccionar el archivo con el que se solicita la promoción.

Iniciar Promoción Electrónica



Promociones Ileana Salomón Carmona Ciudadano

Cargar Archivos

Promovente Ileana Salomón Carmona

ID 605

Expediente JDCPrueba6Junio2022

☒ Promoción Seleccionar AcuerdoPromociónElecCiudadano.pdf

Agregar otro archivo

Registrar Regresar

Una vez cargado el documento para solicitar la promoción, se pueden agregar otros archivos con evidencias, es importante que los nombres de los archivos sean diferentes entre sí. Presionar Agregar otro archivo o registrar si ya tiene toda la información necesaria. Con la opción Regresar, puede cancelar el registro de la promoción.

Iniciar Promoción Electrónica

Promociones Ileana Salomón Carmona Ciudadano


Cargar Archivos

Promovente Ileana Salomón Carmona

ID 605

Expediente JDCPrueba6Junio2022

☒ Promocion Seleccionar AcuerdoPromociónElecCiudadano.pdf

 Agregar otro archivo

Registrar Regresar

Presionar el botón Agregar otro archivo para continuar completando el trámite.

Iniciar Promoción Electrónica

Promociones Ileana Salomón Carmona Ciudadano

Cargar Archivos

Promovente Ileana Salomón Carmona

ID 605

Expediente JDCPrueba6Junio2022

☒ Promocion

☒ Anexo 1

Se repite el procedimiento de activar la cajita a la izquierda de la palabra Anexo 1 y a continuación se selecciona el archivo que se va a adjuntar con ayuda del navegador.

Iniciar Promoción Electrónica

Promociones Ileana Salomón Carmona Ciudadano

Cargar Archivos

Promovente Ileana Salomón Carmona

ID 605

Expediente JDCPrueba6Junio2022

☒ Promocion

☒ Anexo 1

Una vez seleccionados todos los archivos que completan la solicitud de promoción, se presiona el botón Registrar.

Iniciar Promoción Electrónica

Promociones

Ileana Salomón Carmona Ciudadano

Documentos

Mostrar10registros

Buscar:

Id	Nombre	Tipo Juicio	Tipo Documento	Confidencial	Demandante	Demandado	Fecha Inicio	Fecha fin	Estado	Acciones
606	JDCPrueba10Junio2022	JDC	jdc-admision	No	Ileana Salomón Carmona	Pablo Duarte Pérez	2022-06-10 08:20:55	2022-06-13 09:58:51	Enviado	<div>Ver promociones</div>
605	JDCPrueba6Junio2022	JDC	jdc-admision	No	Ileana Salomón Carmona	Rafael Anzures Luján	2022-06-06 16:36:02	2022-06-06 17:21:08	Enviado	<div></div>

Mostrando registros del 1 al 2 de un total de 2 registros

Anterior

1

Siguiente



Automáticamente mostrará la pantalla inicial de Promociones y al seleccionar Ver promociones, podrá visualizar que ya existe una promoción para el expediente procesado.

Iniciar Promoción Electrónica

Promociones Ileana Salomón Carmona ▾ Ciudadano

Documentos

Mostrar registros Buscar:

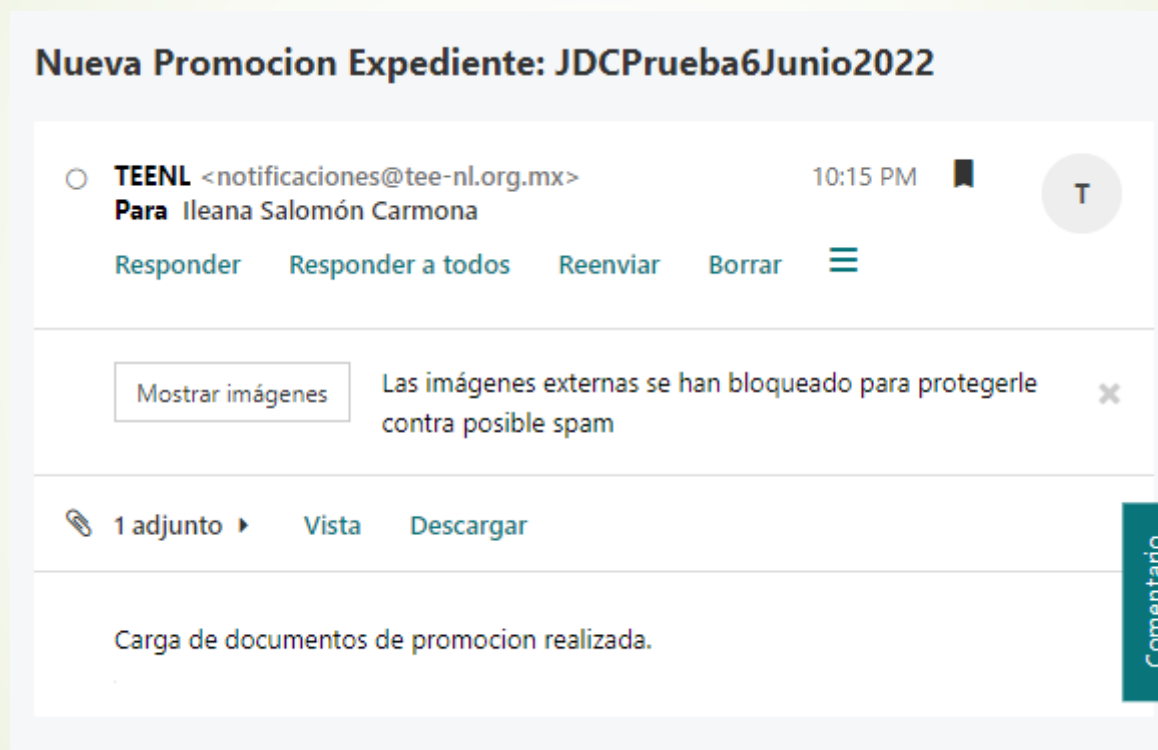
id	Expediente	Fecha inicio	Tiempo restante/ Fecha fin	Estado	Acciones
61	JDCPrueba6Junio2022	2022-06-20 22:14:33	119:56	firmar	 

Mostrando registros del 1 al 1 de un total de 1 registros Anterior **1** Siguiente

[Regresar](#)

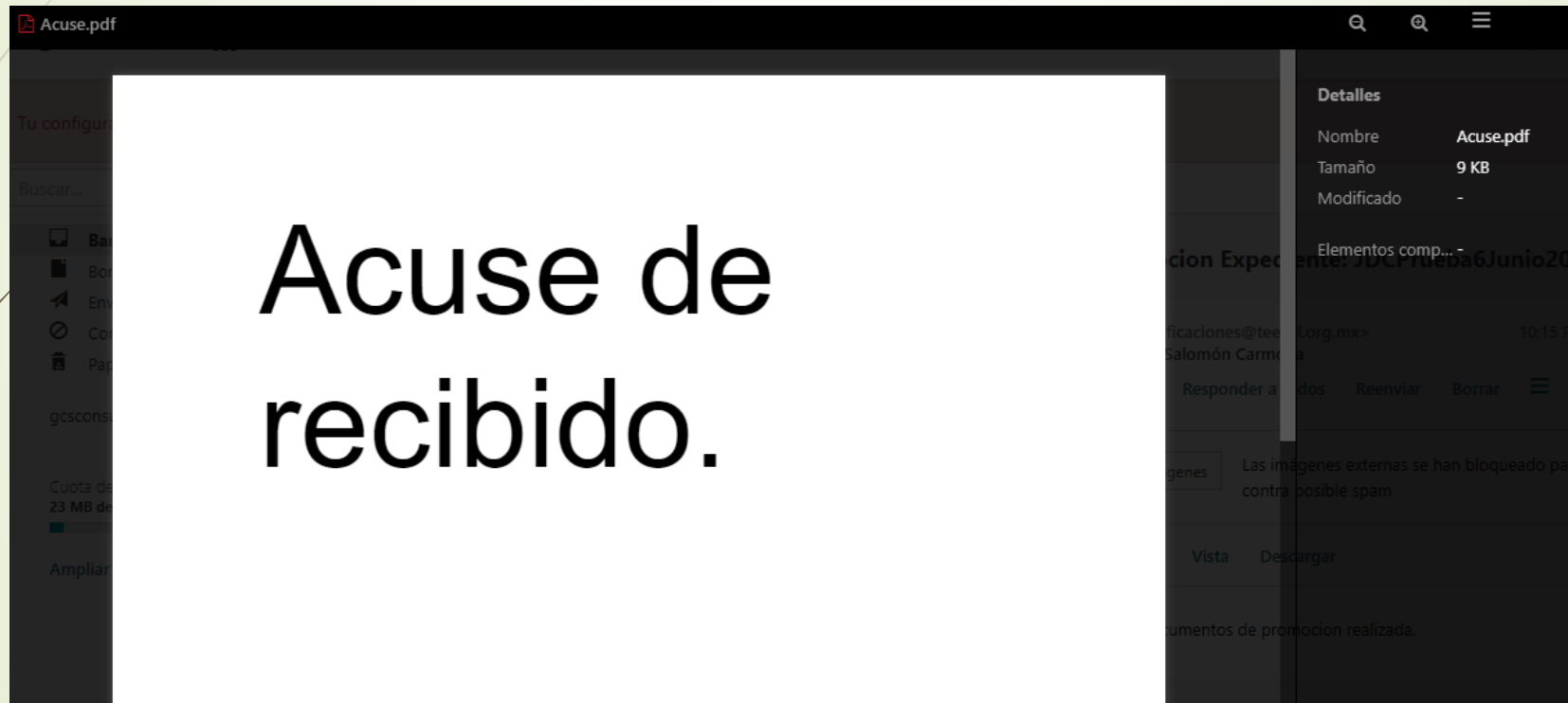
Se muestra en pantalla la promoción creada.

Acuse de recibido de la Promoción Electrónica.



Una vez creada la promoción, se envía un correo electrónico al ciudadano notificando que la Promoción se ha iniciado.

Acuse de Recibo de la Promoción Electrónica.



En el correo se puede visualizar el acuse de recibo generado por el TEENL.



Promoción Electrónica

El TEENL le contactará posteriormente para continuar el proceso.



Equipo App Juicio en Línea/Notificaciones Electrónicas